

アットリンクアプリ登録のご案内

アプリ予約／wovie がご利用頂けます。



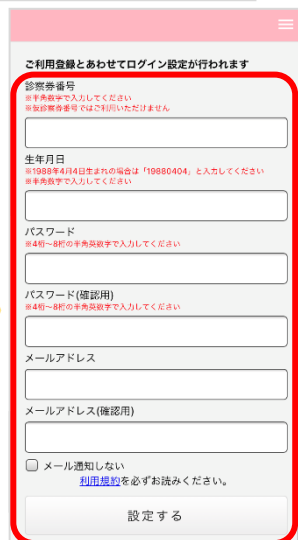
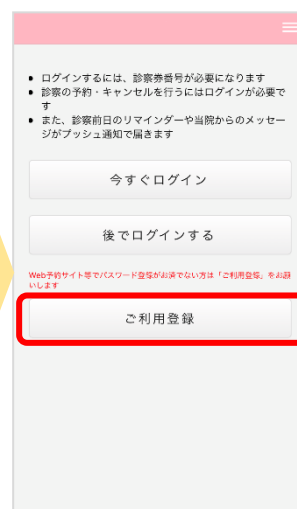
ダウンロードはこちら



QRもしくは、
アプリストアで
「アットリンク」
で検索！



アプリの使い方



WEBからの予約の場合は

<https://voyaku.atlink.jp/barnaba/>



ご利用登録を行って下さい。

※ パソコン・スマホ端末において、当院からのメールを受信するには、
S00327@atlink.jp からのアドレス指定受信許可をお願いします。
※ 登録時、空メール送信後の返信が届かない等のエラーが起こる場合は、gmailやyahooなどのフリーメールアドレスをお試しください。

- 注意事項
- アットリンクアプリは、スマートフォン向けの無料サービスです。機種、OS、ブラウザによってはご利用できない場合がありますので、ご了承ください。
(Android 5 以上 / iOS 8 以上 各端末の標準ブラウザ)
 - 携帯端末から本サービスを利用する場合、インターネット接続が必要となります。定額プラン等には加入されていない場合、通信料が高額となりますのでご注意ください。
 - アプリ内に、当社または第三者の広告が表示されます。
 - アプリのロゴや機能等については、予告なく変更される場合がございます。

- ※1 医療機関選択画面では、通院されているクリニック／病院名を入力してください。
- ※2 iPhone端末の方は、プッシュ通知機能を必ず許可してください。
- ※3 今後メール配信が不要な方は、クリニックからのメール下部にある配信解除リンクからお手続きください。アプリのプッシュ通知のみ届きます。
- ※4 アプリからご利用登録の際は、通院されている医療機関の診療券番号、患者様の生年月日・メールアドレス・任意のパスワード設定が必要となります。

Copyright (C) Offshore, Inc. All rights reserved.

ユーザー切替の方法（お子様のIDで予約取る場合など）



①アプリを起動し、メニューを開きます。
(右上の3本の横棒マーク)

②**ご利用登録**でご利用になる別のIDの登録を行います。

※登録の際、メールアドレスやパスワードは他のIDと同じでも構いません。

③**ログイン設定**をタッチし、ユーザーを切り替えます。

ログイン設定を開き、IDとパスワードを入力することでユーザーの切り替えを行うことができます。



ワクチン接種履歴登録について



青い文字をクリックするとスケジュールが確認できます。

ワクチン接種履歴		
ワクチン		接種状況
定期	MR(風疹麻疹混合)	接種済 予約中
定期	ロタリックス	接種済 未接種
定期	水痘	未接種 未接種

DPT-IPV(四種混合) 1回目 接種履歴登録

接種日付
2020年 2月 2日

施設
当院

コメント

登録

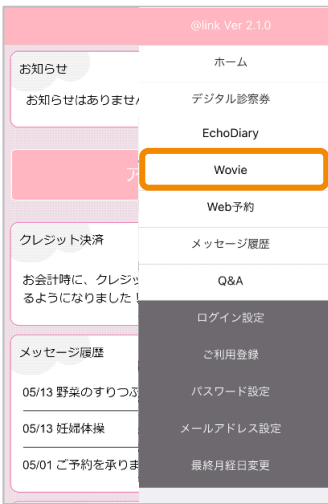
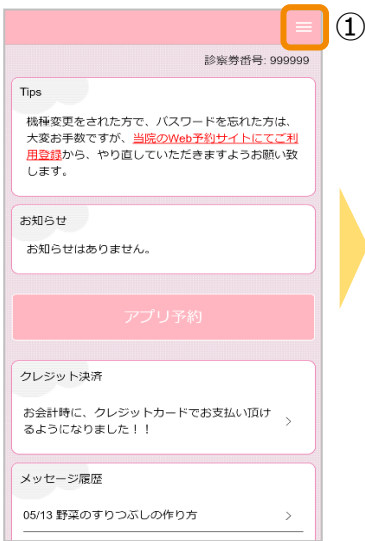
ご予約の前に過去のワクチン接種履歴を登録してください

過去に予防接種ワクチンの接種歴(他院での接種含む)がある方は、最初に「ワクチン接種履歴」より、接種歴の登録を行ってください。

今後の接種スケジュールを正しく判断するために必要となりますので、ご協力お願いいたします。

※予約システムの利用登録がお済みでない方は、利用登録を行ってからご利用ください。

wovieの使い方



- ①アプリを起動し、メニューを開きます。
(右上の3本の横棒マーク)
- ②wovieから当院のwovieサイトが閲覧できます。

